平成23年度　航空機騒音苦情件数

	4月		5月		6月		7月		8月		9月		10月		11月		12月		1月		2月		3月	
	件数	内ヘリ	件数	内ヘリ	件数	内ヘリ	件数	内ヘリ	件数	内ヘリ	件数	内ヘリ	件数	内ヘリ	件数	内ヘリ	件数	内ヘリ	件数	内ヘリ	件数	内ヘリ	件数	内ヘリ
1日	0	0	0	0	3	0	0	0	1	1	22	0	0	0	3	3	6	1	0	0				
2日	0	0	0	0	10	0	0	0	2	1	12	0	0	0	0	0	1	0	0	0				
3日	0	0	2	0	1	0	0	0	2	2	0	0	0	0	0	0	0	0	0	0				
4日	0	0	1	0	0	0	0	0	0	0	0	0	0	0	0	0	0	0	7	1				
5日	0	0	3	1	0	0	0	0	0	0	0	0	0	0	0	0	2	0	2	1				
6日	0	0	11	2	4	0	0	0	0	0	12	0	1	1	0	0	9	2	2	2				
7日	4	3	0	0	6	1	5	5	0	0	24	1	0	0	0	0	12	4	1	1				
8日	0	0	0	0	0	0	0	0	5	5	8	0	0	0	1	0	9	0	0	0				
9日	0	0	7	0	8	2	0	0	1	1	1	0	0	0	4	0	0	0	4	2				
10日	0	0	10	0	0	0	0	0	2	2	0	0	0	0	0	0	0	0	9	3				
11日	0	0	0	0	0	0	0	0	2	2	0	0	0	0	0	0	0	0	6	2				
12日	4	4	1	0	0	0	3	3	0	0	4	1	0	0	0	0	4	1	4	1				
13日	0	0	15	0	0	0	4	4	0	0	16	0	3	3	0	0	0	0	1	0				
14日	3	2	0	0	7	0	0	0	0	0	14	0	0	0	1	1	12	3	2	1				
15日	0	0	0	0	2	2	0	0	0	0	14	2	0	0	1	1	8	0	0	0				
16日	0	0	4	0	0	0	0	0	1	1	8	1	0	0	0	0	2	0	1	0				
17日	0	0	5	0	4	0	0	0	0	0	0	0	0	0	3	3	0	0	0	0				
18日	1	1	9	0	0	0	0	0	0	0	0	0	1	1	0	0	0	0	5	0				
19日	0	0	6	0	0	0	0	0	0	0	2	0	0	0	8	1	4	0	17	0				
20日	1	1	8	0	0	0	0	0	0	0	16	0	0	0	0	0	5	3	1	0				
21日	0	0	0	0	1	1	0	0	0	0	1	0	0	0	0	0	5	1	0	0				
22日	0	0	0	0	4	3	4	4	1	0	2	1	0	0	1	1	4	0	0	0				
23日	0	0	16	0	5	5	0	0	0	0	0	0	0	0	0	0	0	0	12	0				
24日	0	0	28	2	0	0	0	0	84	0	0	0	2	2	0	0	0	0	15	0				
25日	0	0	9	1	0	0	10	10	0	0	0	0	3	1	0	0	0	0	11	4				
26日	0	0	54	0	0	0	5	5	0	0	0	0	1	1	0	0	0	0	13	1				
27日	1	0	5	0	0	0	4	4	0	0	0	0	2	0	1	0	0	0	3	0				
28日	3	0	0	0	2	2	0	0	1	1	0	0	1	1	1	0	0	0	0	0				
29日	0	0	0	0	1	1	0	0	0	0	0	0	0	0	20	2	0	0	0	0				
30日	0	0	0	0	0	0	0	0	10	6	0	0	1	0	26	2	0	0	9	4				
31日			5	0			0	0	8	0			0	0			0	0	8	3				
月計	17	11	199	6	58	17	35	35	120	22	156	6	15	10	70	14	83	15	133	26				
累計	17	11	216	17	274	34	309	69	429	91	585	97	600	107	670	121	753	136	886	162				

平成23年度　まちづくりセンター管内別･字名別苦情件数

注　表中の「ヘリ」は、ヘリコプターの騒音苦情件数を表しています。ヘリコプターの騒音苦情件数は内数です。

（平成24年1月末現在）

出張所	地域	件数	内ヘリ
中央区役所	相模原	82	36
	宮下	3	3
	宮下本町	9	7
	小山	1	1
	すすきの町	0	0
	向陽町	0	0
	氷川町	0	0
	清新	1	0
	南橋本	0	0
	光が丘	0	0
	青葉	5	0
	相生	1	0
	中央	7	2
	千代田	1	1
	富士見	0	0
	並木	0	0
	矢部	7	7
	星が丘	0	0
	弥栄	1	0
	松が丘	0	0
	緑が丘	1	0
	小町通	0	0
	横山	4	0
	横山台	0	0
	陽光台	3	0
	高根	7	0
	計	133	57
緑区役所	橋本	1	0
	東橋本	4	0
	西橋本	0	0
	橋本台	0	0
	元橋本町	0	0
	相原	0	0
	二本松	0	0
	大山町	0	0
	計	5	0
大野北（中央区）	共和	3	0
	鹿沼台	0	0
	上矢部	6	2
	矢部新町	1	1
	矢部新田	0	0
	東淵野辺	2	0
	淵野辺	2	0
	淵野辺本町	17	0
	由野台	0	0
	計	31	3
大野中（南区）	鵜野森	5	0
	古淵	4	0
	若松	8	0
	西大沼	4	0
	大野台	14	0
	東大沼	4	0
	計	39	0

出張所	地域	件数	内ヘリ
南区役所	旭町	15	0
	栄町	2	0
	御園	9	0
	上鶴間	122	1
	上鶴間本町	89	3
	相模大野	26	0
	文京	3	0
	豊町	4	0
	計	270	4
大沢（緑区）	上九沢	0	0
	下九沢	2	0
	大島	0	0
	計	2	0
田名（緑区）	田名	7	4
	計	7	4
上溝（中央区）	上溝	4	0
	計	4	0
麻溝（南区）	下溝	20	19
	当麻	0	0
	計	20	19
新磯（南区）	磯部	52	50
	新戸	6	5
	計	58	55
相模台（南区）	相模台	7	0
	相模台団地	3	0
	麻溝台	12	10
	桜台	0	0
	南台	36	2
	北里	0	0
	双葉	1	1
	計	59	13
相武台（南区）	新磯野	1	1
	相武台	8	0
	相武台団地	6	0
	計	15	1
東林（南区）	相南	75	0
	松が枝町	2	0
	東林間	67	0
	計	144	0
城山（緑区）	小倉	0	0
	川尻	2	1
	久保沢	0	0
	城山	1	0
	谷ヶ原	0	0
	中沢	0	0
	葉山島	0	0
	原宿	0	0
	原宿南	0	0
	広田	0	0
	町屋	0	0
	向原	0	0
	若葉台	0	0
	計	3	1

出張所	地域	件数	内ヘリ
津久井（緑区）	三井	0	0
	又野	0	0
	三々木	0	0
	中野	0	0
	太井	0	0
	根小屋	0	0
	長竹	0	0
	青山	0	0
	鳥屋	0	0
	青野原	0	0
	青根	0	0
	計	0	0
相模湖（緑区）	小原	0	0
	吉野	0	0
	与瀬	0	0
	与瀬本町	0	0
	千木良	0	0
	若柳	0	0
	寸沢嵐	0	0
	計	0	0
藤野（緑区）	小渕	0	0
	佐野川	0	0
	澤井	0	0
	名倉	0	0
	日連	0	0
	牧野	0	0
	吉野	0	0
	計	0	0
地域不明		96	5

総計	886	162

＜区別集計＞

	件数	内ヘリ
緑区	17	5
中央区	168	60
南区	605	92
不明	96	5
合計	886	162

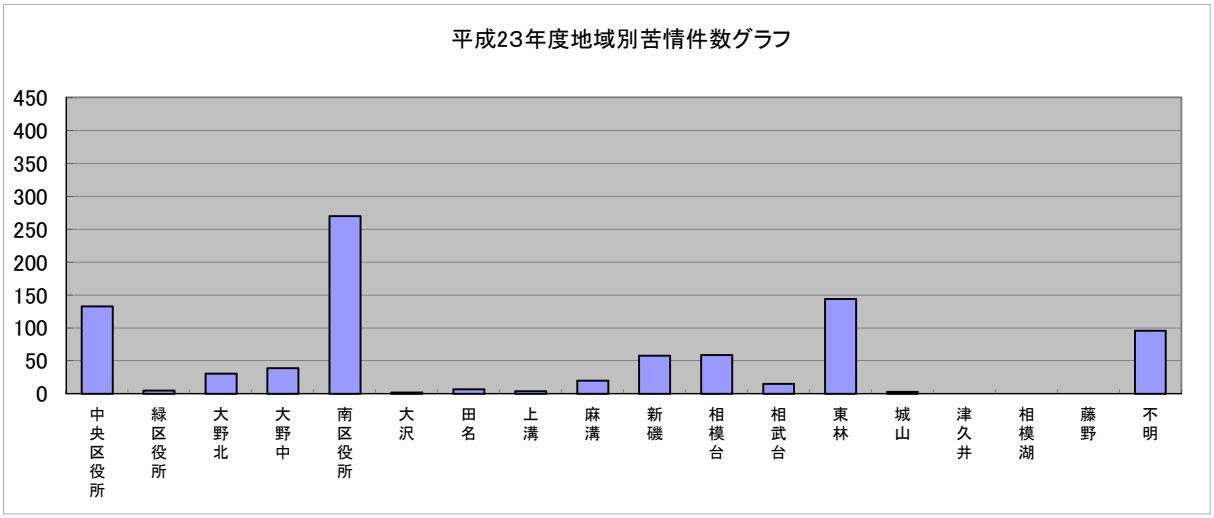

年度別苦情件数
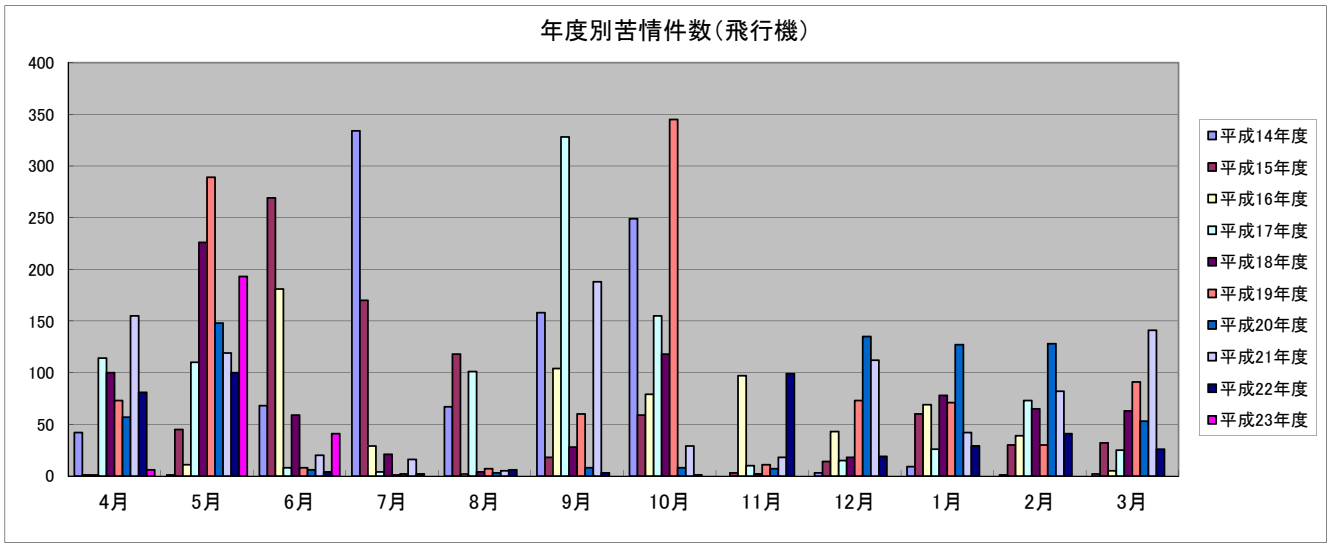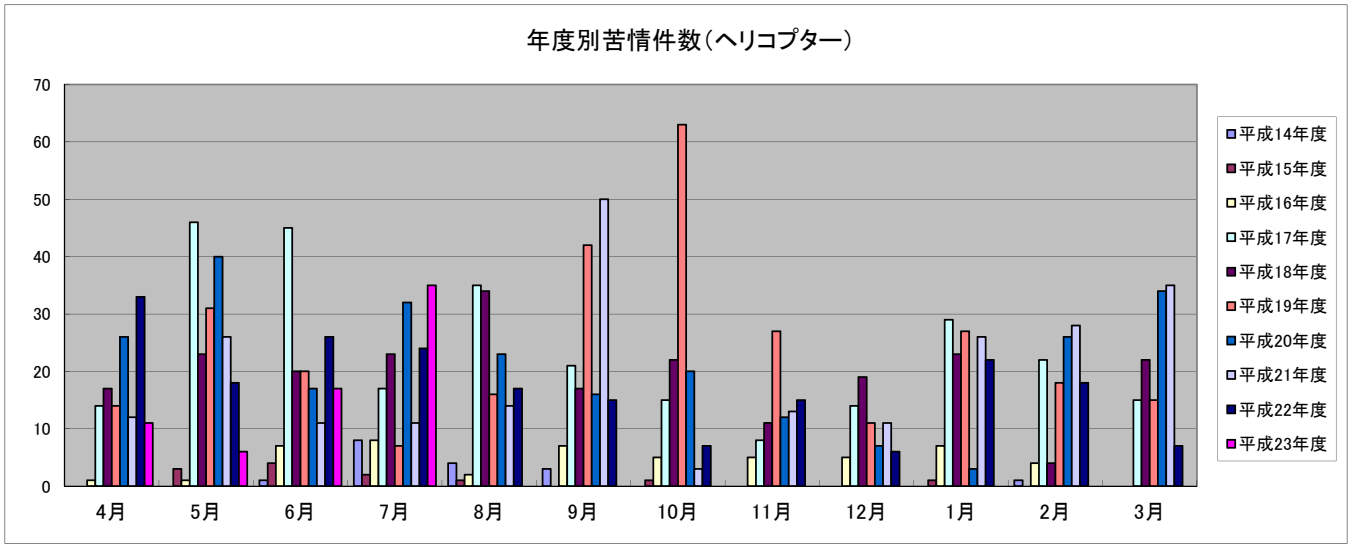
年度		４月	５月	６月	７月	８月	９月	１０月	１１月	１２月	１月	２月	３月	小計	合計
平成１４年度	飛行機	42	1	68	334	67	158	249	0	3	9	1	2	934	951
	ヘリコプター	0	0	1	8	4	3	0	0	0	0	1	0	17	
平成１５年度	飛行機	1	45	269	170	118	18	59	3	14	60	30	32	819	831
	ヘリコプター	0	3	4	2	1	0	1	0	0	1	0	0	12	
平成１６年度	飛行機	1	11	181	29	2	104	79	97	43	69	39	5	660	712
	ヘリコプター	1	1	7	8	2	7	5	5	5	7	4	0	52	
平成１７年度	飛行機	114	110	8	4	101	328	155	10	15	26	73	25	969	1,250
	ヘリコプター	14	46	45	17	35	21	15	8	14	29	22	15	281	
平成１８年度	飛行機	100	226	59	21	4	28	118	2	18	78	65	63	782	1,017
	ヘリコプター	17	23	20	23	34	17	22	11	19	23	4	22	235	
平成１９年度	飛行機	73	289	8	1	7	60	345	11	73	71	30	91	1059	1,350
	ヘリコプター	14	31	20	7	16	42	63	27	11	27	18	15	291	
平成２０年度	飛行機	57	148	6	2	3	8	8	7	135	127	128	53	682	938
	ヘリコプター	26	40	17	32	23	16	20	12	7	3	26	34	256	
平成２１年度	飛行機	155	119	20	16	5	188	29	18	112	42	82	141	927	1,168
	ヘリコプター	13	26	11	11	14	50	3	13	11	26	28	35	241	
平成２２年度	飛行機	81	100	4	2	6	3	1	99	19	29	41	26	411	619
	ヘリコプター	33	18	26	24	17	15	7	15	6	22	18	7	208	
平成２３年度	飛行機	6	193	41	0	98	150	5	56	68	107			724	886
	ヘリコプター	11	6	17	35	22	6	10	14	15	26			162